

Quick Setup

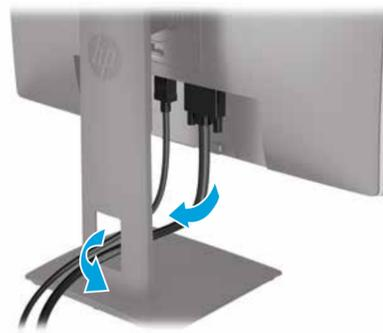
Optimum Resolution:
1920 x 1080 @ 60 Hz



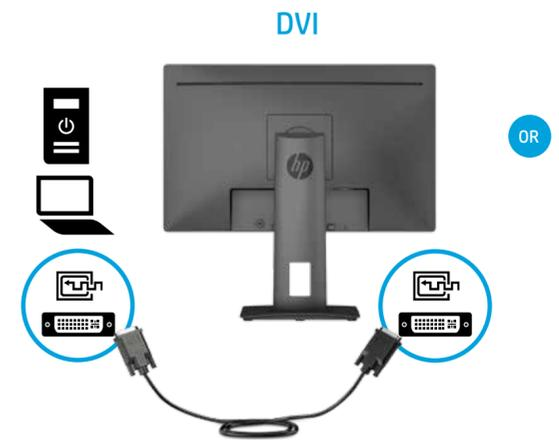
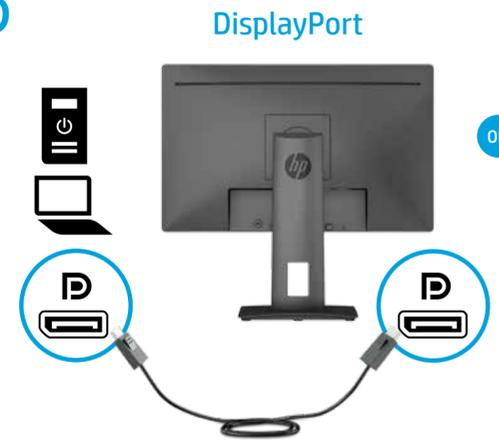
1



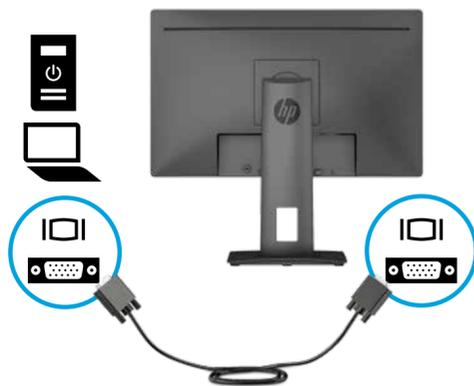
2



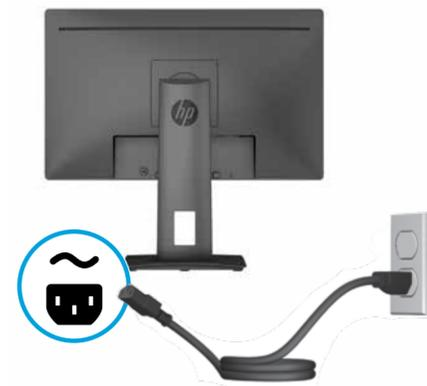
3



VGA



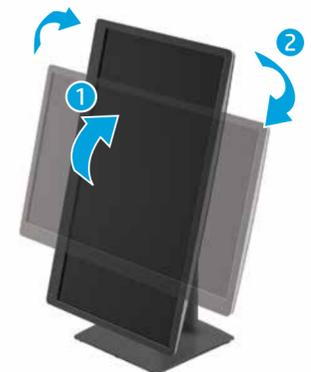
4



5



 <http://www.hp.com/support>



English

! WARNING: To reduce the risk of electric shock or damage to your equipment:

- Do not disable the power cord grounding plug. The grounding plug is an important safety feature.
- Plug the power cord into a grounded (earthed) outlet that is easily accessible at all times.
- Disconnect power from the monitor by unplugging the power cord from the electrical outlet.

Go to **www.hp.com/support** to locate your user guide, drivers, and software. For safety, regulatory, and environmental information, refer to the *Product Notices* provided with your product.

In some countries or regions, HP may provide the HP Limited Warranty in the box. For countries or regions where the warranty is not provided in the box, you can find it on the Web. To access an online copy or order a printed copy of your warranty, go to **http://www.hp.com/go/orderdocuments**. For products purchased in Asia Pacific, you can write to HP at POD, P.O. Box 161, Kitchener Road Post Office, Singapore 912006. Include your product name, and your name, phone number, and postal address.

العربية

! تحذير: لتحد من مخاطر التعرض لصدمة كهربائية أو حدوث تلف بالهاتف:

- تجنب تعطيل قابس تاريس سلك الطاقة. فقباس التأريض من الميزات الهامة لضمان السلامة.
- وصل سلك الطاقة بمأخذ مؤرض (أرضي) بسهولة الوصول إليه طوال الوقت.
- أفضل الطاقة عن التاشائه عن طريق فصل سلك الطاقة عن مأخذ التيار الكهربائي.

انذهب إلى **www.hp.com/support** للعثور على دليل المستخدم والبرامج وبرامج التشغيل. لمطالعة المعلومات البيئية والتنظيمية والمتعلقة بالسلامة، يرجى الرجوع إلى إشتعارات المنتج المرفقة مع المنتج الخاص بك.

قد تقدم HP فضائها المحدود في بعض البلدان أو المناطق الفعالة والنسبة للبعض أو المناطق التي لا تقدم فيها الضمان في العودة. يمكنك إيجاد مزيد من التفاصيل، والوصول إلى نسخة الإلكترونية أو طلب نسخة مطبوعة من الضمان. اذهب إلى **http://www.hp.com/go/orderdocuments** بالنسبة للمنتجات التي تم شترؤها في مناطق آسيا والمحيط الهادي، يمكنك مرسله شركة HP على العنوان. POD, P.O. Box 161, Kitchener Road Post Office, Singapore 912006 والذكر في الرسالة اسم المنتج الخاص بك واسمك ورقم هاتفك وعنوان مراسلتك.

Bahasa Indonesia

! PERINGATAN: Untuk mengurangi risiko sengatan listrik atau kerusakan perangkat:

- Jangan menonaktifkan konektor pengardean kabel daya. Konektor pengardean merupakan alat pengaman yang penting.
- Colokkan kabel daya ke stopkontak yang diarde (bumihkan) dan mudah diakses setiap saat.
- Putuskan daya listrik dari monitor dengan mencabut kabel daya dari stopkontak listrik.

Kunjungi **www.hp.com/support** untuk menemukan panduan pengguna, driver dan perangkat lunak Anda. Untuk informasi keselamatan, peraturan dan lingkungan, lihat *Informasi Produk* yang disediakan bersama produk Anda.

Di beberapa negara atau wilayah, HP mungkin menyediakan Jaminan Terbatas HP di dalam kemasan. Untuk beberapa negara atau wilayah yang tidak menyediakan jaminan di dalam kemasan, Anda dapat memperolehnya di Web. Untuk mengakses salinan online atau memasan salinan jaminan Anda, kunjungi **http://www.hp.com/go/orderdocuments**. Untuk produk-produk yang dibeli di Asia Pasifik, Anda dapat mengirim surat ke HP di POD, P.O. Box 161, Kitchener Road Post Office, Singapore 912006. Sertakan nama produk, nama Anda, nomor telepon, dan alamat surat-menyurat Anda.

Български

! ПРЕДУПРЕЖДЕНИЕ: За да намалите риска от токов удар или повреда на оборудването:

- Не изключвайте заземляващия щепсел на захранващия кабел. Заземляващия щепсел е важно предпазно средство.
- Включвайте захранващия кабел в заземен контакт, който е лесно достъпен по всяко време.
- Изключвайте монитора от електрозахранването чрез изваждане на захранващия кабел от електрическия контакт.

Отидете на **www.hp.com/support**, за да изтеглите ръководства за потребителя, драйвери и софтуер. За информация, свързана с безопасността, нормативните разпоредби и околната среда, вижте *Декларациите за продукта*, предоставени в вашия продукт.

В някои държави или региони HP може да предоставя ограничена гаранция на HP в кутията. В страни или региони, където в кутията не е предоставена гаранция, можете да я намерите в интернет. За достъп до онлайн копие или заявка на отчетнама копие на вашата гаранция, отидете на **http://www.hp.com/go/orderdocuments**. За продукти, закупени в Азиатско-тихоокеанския регион, можете да пишете на HP на адрес POD, P.O. Box 161, Kitchener Road Post Office, Singapore 912006. Посочете името на продукта, своето име, телефонен номер и адрес за кореспонденция.

Česky

! VAROVÁNÍ: Pro snížení rizika úrazu elektrickým proudem nebo poškození zařízení:

- Neodpoujte zeměnicí kabl napájěcího kabelu. Zeměnicí kabl plní důležitou bezpečnostní funkci.
- Napáječí kabel zapojte do uzemněné zásuvky, která je za každé situace snadno dostupná.
- Napáječí monitoru odpojte vytažením napáječího kabelu z elektrické zásuvky.

Přejděte na stránku **www.hp.com/support**, na které vyhledáte uživatelskou příručku, ovlaďadla a software. Informace o bezpečnosti, směrnicích a životním prostředí naleznete v části *Důležité informace o produktu* dodané s produktem.

V některých zemích nebo regionech může společnost HP spolů s balením poskytovat Omezenou záruku HP. V zemích nebo oblastech, kde není záruka dodávána spolu s balením, ji najdete na webu. Pro online kopii nebo objednávkú (třetěné kopie záruky přejděte na stránku **http://www.hp.com/go/orderdocuments**. U produktů zakoupených v Asii a Tichomořím můžete napsat společnostní HP na adresu POD, P.O. Box 161, Kitchener Road Post Office, Singapore 912006. Napište název produktu a své jméno, telefonní číslo a poštovní adresu.

Dansk

! ADVARSEL: For at mindske risikoen for elektrisk stød eller beskadigelse af udstyret:

- Fjern ikke netledningens jordforbindelse. Jordforbindelsestikket har en vigtig sikkerhedsmæssig funktion.
- Strømledningen skal tilkables en lettilgængelig stikkontakt med jordforbindelse.
- Sluk for strømmen til skærmen ved at trække netledningen ud af stikkontakten.

Gå til **www.hp.com/support** for at finde din brugervejledning, drivere og software. For oplysninger om sikkerhed og lovgivnings- og miljømæssige oplysninger se *Produktunderretninger*, som fulgte med dit produkt.

I nogle lande eller regioner leverer HP en trykt Begrænsn HP-garanti i æsken. I lande eller områder, hvor garantien ikke følger med i trykt format i æsken, kan du finde en kopi på nettet. Gå til **http://www.hp.com/go/orderdocuments** for at tilgå en kopi eller bestille en trykt kopi af garantien. Hvis produktet er købt i Asien/Stillehavsområdet, kan du skrive til HP, POD, P.O. Box 161, Kitchener Road Post Office, Singapore 912006. Angiv produktets navn samt dit navn, telefonnummer og postadresse.

Deutsch

! VORSICHT: So verringern Sie die Gefahr von

- Stromschlägen und Geräteschäden:
- Der Erdungsleiter des Netzkabels darf unter keinen Umständen deaktiviert werden. Der Erdungsleiter erfüllt eine wichtige Sicherheitsfunktion.
- Schließen Sie das Netzkabel an eine geerdete Steckdose an, die jederzeit frei zugänglich ist.
- Trennen Sie die Stromversorgung zum Monitor, indem Sie das Netzkabel von der Steckdose abziehen.

Gehen Sie zu **www.hp.com/support**, um Ihr Benutzerhandbuch, Treiber und Software zu finden. Hinweise zu Zulassung, Sicherheit und Umweltverträglichkeit finden Sie in der *Produktmitteilung*, die mit Ihrem Produkt mitgeliefert wird.

In manchen Ländern oder Regionen liefert HP die HP Herstellergarantie im Versandkarton mit. Für Länder oder Regionen, in denen dies nicht der Fall ist, finden Sie die Garantie online. Um auf eine Online-Kopie zuzugreifen oder eine gedruckte Kopie Ihrer Garantie anzufordern, gehen Sie zu **http://www.hp.com/go/orderdocuments**. Wenn Sie Produkte im Asien-Pazifikraum erworben haben, wenden Sie sich bitte schriftlich an HP unter POD, P.O. Box 161, Kitchener Road Post Office, Singapore 912006. Geben Sie bitte den Produktnamen, Ihren Namen, Ihre Telefonnummer und Ihre Postanschrift an.

Español

! ADVERTENCIA: Para reducir el riesgo de descarga eléctrica o daños al equipo:

- No deshabilite el enchufe de conexión a tierra del cable de alimentación. El enchufe de conexión a tierra es una medida de seguridad muy importante.
- Conecte el cable de alimentación a una toma eléctrica con conexión a tierra a la que pueda acceder fácilmente en todo momento.
- Desconecte la alimentación del monitor desconchufando el cable de alimentación de la toma de corriente.

Vaya a **www.hp.com/support** para localizar su guía de usuario, controladores y software. Para ver los avisos normativos y de seguridad, consulte los *Avisos sobre el producto* suministrados con su producto.

En algunos países o regiones, es posible que HP incluya una copia de la garantía limitada de HP en la caja. En los países o regiones donde no se incluya la garantía en la caja, podrá encontrarla en Internet. Para acceder a una copia en línea o solicitar una copia impresa de su garantía, vaya a **http://www.hp.com/go/orderdocuments**. En el caso de productos adquiridos en la región de Asia-Pacífico, puede escribir a HP a la siguiente dirección: POD, P.O. Box 161, Kitchener Road Post Office, Singapore 912006. No puede incluir el nombre del producto, su nombre, número de teléfono y dirección.

Este producto es una pantalla de ordenador con una fuente de alimentación interna o un adaptador de CA externo. El póster de configuración impreso identifica los componentes de hardware de su pantalla. Dependiendo de su modelo de pantalla, los productos tienen una clasificación de potencia de 100-240 V CA, 200-240 V CA o 100-127/200-240 V CA, 50-60 Hz o 50/60 Hz, 1,5 A, 3 A, 4 A, 5,5 A, 6 A o 8 A. El adaptador de CA tiene una clasificación de 100-240 V CA, 50-60 Hz o 50/60 Hz, 0,5 A, 0,6 A, 0,8 A, 1 A, 1,2 A, 1 A, 1,5 A, 1,6 A, 1,7 A, 2 A, 2,2 A, 2,25 A, 2,4 A, 2,5 A, 2,7 A, 2,9 A o 4 A. Para acceder a la guía del usuario más reciente, vaya a **http://www.hp.com/support** y seleccione su país. Seleccione Controladores y descargas y luego siga las instrucciones que aparecen en pantalla.

Ελληνικά

! ΠΡΟΕΙΔΡΓΗ: Για να μειώσετε τον κίνδυνο ηλεκτροπληξίας ή καταστροφής του εξοπλισμού σας:

- Μην απενεργοποιείτε το βύσμα γείωσης του καλωδίου τροφοδοσίας. Το βύσμα γείωσης αποτελεί σημαντικό χαρακτηριστικό ασφαλείας.
- Συνδέστε το καλώδιο τροφοδοσίας σε μία γειωμένη πρίζα που είναι εύκολα προσβάσιμη από πίσω στην μη.
- Διακόψτε την τροφοδοσία της οθόνης απουσιάζοντας από την τροφοδοσία από την πρίζα ρεύματος.

Μεταβείτε στην τοποθεσία **www.hp.com/support** για να βρείτε το οδηγό χρήσης, προγράμματα οδηγούς και λογισμικό. Για πληροφορίες γύρω από την ασφαλεία, τους κανονισμούς και το περιβάλλον, ανατρέξτε στις *Επισημώσεις για το προϊόν* που παρέχονται με το προϊόν.

Σε ορισμένες χώρες ή περιοχές, η HP ενδέχεται να παρέχει την Περιορισμένη εγγύηση HP μέσα στη συσκευασία. Στις χώρες ή περιοχές όπου η εγγύηση δεν παρέχεται μέσα στη συσκευασία, μπορείτε να την αναζητήσετε στο web. Για να βρείτε ένα αντίγραφο online ή να παραγγείλετε ένα έντυπο αντίγραφο της εγγύησής σας, μεταβείτε στην τοποθεσία **http://www.hp.com/go/orderdocuments**. Για τα προϊόντα που αγοράστηκαν σε Ασία-Ειρηνικό, μπορείτε να στείλετε email στη στήλη HP, στη διεύθυνση POD, P.O. Box 161, Kitchener Road Post Office, Singapore 912006. Θα πρέπει να συμπεριλάβετε το όνομα του προϊόντος σας και το ονοματεπώνυμο, τον αριθμό τηλέφώνου και την ταχυδρομική σας διεύθυνση.

Français

! AVERTISSEMENT : Afin d'éviter tout risque d'électrocution ou de détérioration de l'équipement :

- Ne désactivez pas la prise de terre du cordon d'alimentation. La prise de terre est un élément de sécurité essentiel.
- Branchez le cordon d'alimentation sur une prise secteur avec conducteur de terre facilement accessible.
- Coupez l'alimentation du moniteur en débranchant le cordon d'alimentation de la prise secteur.

Rendez-vous sur **www.hp.com/support** pour accéder au guide de l'utilisateur, aux pilotes et aux logiciels. Pour obtenir des informations sur la sécurité, les réglementations et les conditions d'utilisation, reportez-vous au document *Informations sur le produit* fourni avec votre produit.

Dans certains pays ou certaines régions, la garantie limitée HP est fournie avec le produit. Dans les pays ou régions où la garantie n'est pas fournie avec le produit, vous pouvez la consulter sur le site Web. Pour accéder à une copie en ligne ou demander une copie imprimée de votre garantie, rendez-vous sur **http://www.hp.com/go/orderdocuments**. Pour les produits achetés en Asie-Pacifique, vous pouvez écrire à HP à l'adresse suivante: POD, P.O. Box 161, Kitchener Road Post Office, Singapore 912006. Veuillez inclure le nom de votre produit, votre nom, votre numéro de téléphone et votre adresse postale.

Italiano

! AVVERTENZA: per ridurre il rischio di scosse elettriche o danni all'apparecchiatura:

- Non eliminare il contatto di messa a terra del cavo di alimentazione, in quanto svolge un'importante funzione di sicurezza.
- Collegare il cavo di alimentazione ad una presa di corrente (provvista del terminale di messa a terra) facilmente accessibile in ogni momento.
- Scollegare l'alimentazione dal monitor scollegando il cavo di alimentazione dalla presa elettrica.

Gehen Sie zu **www.hp.com/support** per individuare la guida per l'utente, i driver e il software in uso. Per informazioni su normative e avvisi di sicurezza e ambientali, fare riferimento agli *Avvisi relativi al prodotto* forniti con il prodotto.

In alcuni paesi o regioni, HP può includere una copia della Garanzia limitata HP all'interno della confezione. Nei paesi o nelle regioni in cui la garanzia non è fornita nella confezione, è possibile reperirla in rete. Per accedere a una copia online o ordinare una copia cartacea della garanzia, visitare il pagina **http://www.hp.com/go/orderdocuments**. Per i prodotti acquistati nell'area Asia Pacifico, è possibile scrivere al seguente recapito HP: POD, P.O. Box 161, Kitchener Road Post Office, Singapore 912006. Indicare nome del prodotto, nome e cognome, numero di telefono e indirizzo postale.

Go naar **www.hp.com/support** om de gebruikershandleiding, stuurprogramma's en software te vinden. Raadpleeg de *Kennisgeving voor product* die bij het product is meegeleverd voor informatie over voorschriften, veiligheid en milieu.

In sommige landen of regio's wordt door HP een HP beperkte garantie meegeleverd in de doos. In landen of regio's waar de garantie niet wordt meegeleverd, kunt u deze op internet vinden. Om toegang te krijgen tot een online kopie of een gedrukte versie van uw garantie aan te vragen, gaat u naar **http://www.hp.com/go/orderdocuments**. Voor producten gekocht in Azië en het Pacifisch gebied kunt u HP aanschrijven op het volgende adres: POD, P.O. Box 161, Kitchener Road Post Office, Singapore 912006. Vermeld de productnaam en uw naam, telefoonnummer en postadres.

Қазақша

! АБАЙЛАНЫЗ: Электр тогының соғу немесе жабықты қамқамдау қаупі азайту үшін:

- Қуат сымының жерге тұйықтау ашысын ажыратпалыңыз. Жерге тұйықтау ашысы - өте маңызды қауіпсіздік бөлшегі.
- Қуат сымын үнемі күр жетімді болатын, жерге тұйықталған розеткаға жалғанба.
- Қуат сымын розеткадан сығуы арқылы мониторды қуат көзінен ажыратыңыз.

Өндiрушi және өндiру мерзiмi HP Inc. Мекенжайы: 1501 Page Mill Road, Palo Alto, California 94304, U.S. Өнiмнiң жасалу мерзiмiн табу үшiн өнiмнiң қызмет көрсету жаспырасындағы 10 таңбадан тұратын сериялық нөмiрiн қараңыз. 4-ші, 5-ші және 6-шы сандар өнiмнiң жасалған жылы мен аптасын көрсетедi, 4-ші сан жылын көрсетедi, мысалы «3» саны «2013» дегендi бiлдiредi. 5-ші және 6-шы сандары берiлген жылдың қай аптасында жасалғанын көрсетедi, мысалы, «12» саны «12-ші апта» дегендi бiлдiредi.

Жергiлетi өндiретi:
Ресей: ЗАО «Юэплет-Паккард А.О.», Ресей Федерациясы, 125171, Маскeу, Ленинград шоссеci, 16А блок 3, Телефон/факс : +7 495 797 35 00

Қазақстан: «ЭйчПи Глобал Трейдинг Би.Ви.» компаниясының Қазақстандағы филиалы, Қазақстан Республикасы, 050040, Алматы қ., Бостандық ауданы, Әл-Фараби даңғылы, 7/17, Телефон/факс : +7 727 355 35 52

Пайдаланушы нұсқаулығын, драйверлерді және баздарлық құралды алу үшін **www.hp.com/support** мекенжайына өтiңiз. Қауiпсiздiк, құқықтық және қоршаған орта туралы ақпарат алу үшін өнiммен бiрге берiлген *Өнiм ескертулерi* бөлімін қараңыз.

Кейбiр елдерде немесе аймақтарда HP компаниясы HP шектеулi кепiлдiгiн қорқақа сатып бередi. Кепiлдiк қорқақа салынып берiлмейтiн елдер немесе аймақтар үшін оны интернеттен табуға болады. Электрондық көшiрменiң ашы немесе кепiлдiгiнiң баспа көшiрiменiң тапсырыс беру үшін өтiңiз. **http://www.hp.com/go/orderdocuments** тарабына өтiңiз. Азиялық Тыныс мұхит аймағында сатып алынған өндiрушi үшін HP компаниясының мына мекенжайына нәз жазуға болады: POD, P.O. Box 161, Kitchener Road Post Office, Singapore 912006. Өнiм атауын, аты-жөнiңiздi, телефон нөмiрiн және пошталық мекенжайды көрсетiңiз.

Lietuviškai

! ĮSPĖJIMAS. Kad išvengtumėte elektros smūgio ir nesugadintumėte įrangos:

- Būtinai naudokite maitinimo laidą įžeminiimo kontaktą. Įžeminiimo kontaktas yra svarbus saugos elementas.
- Maitinimo laidąjunkite įvisada lengvai pasiekiamą ir įžemintą elektros lizdą.
- Kai išjungiate monitorių, ištraukite jį maitinimo laidą iš elektros lizdo.

Eikite į **www.hp.com/support** ir susiraskite savo naudotojo vadovą, tvarkykles ir programinę įrangą. Informacijos apie regiuoliuojamus įrangos reikalavimus ir aplinkosaugą ieškokite su gaminiu pateiktame dokumente *Įspėjimas dėl produkto*.

Kai kuriose šalyse arba regionuose HP ribotosios garantijos sutartį bendrovė HP gali pateikti dėžėje. Ties šalyse arba regionuose, kuriose garantijos sutartis dėžėje nepateikiama, ją galite rasti tinklalapyje. Jei norite atsisiųsti internetinę garantijos kopiją arba užsisakyti spausdintinę kopiją, apsilankykite tinklalapyje **http://www.hp.com/go/orderdocuments**. Jei HP gaminius esate įsigiję Azijos ir Ramiojo vandenyno regiono šalyse, HP galite rašyti šiuo adresu: POD, P.O. Box 161, Kitchener Road Post Office, Singapore 912006. Nurodykite gaminio pavadinimą, savo vardą ir pavardę, telefono numerį ir pašto adresą.

Nederlands

! WAARSCHUWING: U beperkt het risico op elektrische schokken of schade aan de apparatuur als volgt:

- Gebruik altijd een geaarde netsnoerstekker. De geaarde stekker is een belangrijke veiligheidsvoorziening.
- Steek het netsnoer in een geaard stopcontact dat altijd gemakkelijk te bereiken is.
- Als u de stroomtoevoer naar de monitor geheel wilt uitschakelen, haalt u de stekker van het netsnoer uit het stopcontact.

Go naar **www.hp.com/support** om de gebruikershandleiding, stuurprogramma's en software te vinden. Raadpleeg de *Kennisgeving voor product* die bij het product is meegeleverd voor informatie over voorschriften, veiligheid en milieu.

In sommige landen of regio's wordt door HP een HP beperkte garantie meegeleverd in de doos. In landen of regio's waar de garantie niet wordt meegeleverd, kunt u deze op internet vinden. Om toegang te krijgen tot een online kopie of een gedrukte versie van uw garantie aan te vragen, gaat u naar **http://www.hp.com/go/orderdocuments**. Voor producten gekocht in Azië en het Pacifisch gebied kunt u HP aanschrijven op het volgende adres: POD, P.O. Box 161, Kitchener Road Post Office, Singapore 912006. Vermeld de productnaam en uw naam, telefoonnummer en postadres.

Norsk

! ADVARSEL: Slik reduserer du faren for elektrisk støt eller skade på utstyret:

- Ikke deaktivier jordingen i strømledningen. Jordingssluggen er en viktig sikkerhetsfunksjon.
- Koble til strømledningen i et jordat uttak som er lett tilgjengelig til enhver tid.
- Koble fra strømmen til skjermen ved å trekke ut strømledningen fra stikkontakten.

Gå til **www.hp.com/support** for å finne din bruksveiledning, drivere og programvare. For sikkerhets- og miljøinformasjon, kan du se på *Produktmerknader* som følger med produktet ditt.

I noen land eller regioner følger HPs begrensede garanti med i esken. I landene eller regionen hvor garantien ikke følger med i esken, kan du finne det på nett. For å få tilgang til en nettkopi eller bestille en trykket kopi av garantien, gå til **http://www.hp.com/go/orderdocuments**. For produkter som er kjøpt i stillehavsdelen av Asia, kan du skrive til HP ved POD, P.O. Box 161, Kitchener Road Post Office, Singapore 912006. Legg ved produktets navn og ditt navn, telefonnummer og postadresse.

PolSKI

! OSTRZEŻENIE: Aby zmniejszyć ryzyko porażenia prądem elektrycznym lub uszkodzenia sprzętu:

- Nie należy używać wtyczki kabla zasilającego rozbowionego uzziemienia. Uzziemienie pełni bardzo ważną funkcję zabezpieczającą.
- Przewód zasilania należy zawsze podłączać do uzziemionego gniazdka elektrycznego, które będzie cały czas łatwo dostępne.
- Aby odłączyć monitor od zasilania, należy wyjąć wtyczkę kabla zasilającego z gniazdka sieci elektrycznej.

Instrukcje obsługi, sterowniki i oprogramowanie można znaleźć pod adresem **www.hp.com/support**. Informacje o bezpieczeństwie i zgodności z przepisami – patrz *Informacje o produkcie* dostarczone wraz z niniejszym produktem.

W niektórych krajach lub regionach ograniczona gwarancja firmy HP dostarczana jest w wersji drukowanej. W krajach lub regionach, gdzie gwarancji nie dostarcza się w formie drukowanej, jest ona dostępna za pośrednictwem witryny internetowej. Aby uzyskać dostęp do najnowszych instrukcji obsługi Twojego produktu, przejdź do strony internetowej **http://www.hp.com/go/orderdocuments**. W sprawie produktów zakupionych w regionie Azji i Pacyfiku można napisać do firmy HP na adres POD, P.O. Box 161, Kitchener Road Post Office, Singapore 912006. Należy podać nazwę produktu oraz swoje imię i nazwisko, numer telefonu i adres korespondencyjny.

Português

! AVISO: Para reduzir o risco de choque elétrico ou danos no equipamento:

- Não desative a ficha de ligação à terra do cabo de alimentação. A ficha de ligação à terra é uma característica de segurança importante.
- Ligue o cabo de alimentação a uma tomada com ligação à terra que seja facilmente acessível.
- Desligue a corrente do monitor retirando o cabo de alimentação da tomada elétrica.

Aceda a **www.hp.com/support** para localizar o seu manual do utilizador, controladores e software. Para obter informações de segurança, de regulamentação e ambientais, consulte os *Avisos do Produto* incluídos com o produto.

Em alguns países ou regiões, a HP poderá fornecer uma Garantia Limitada HP impressa na caixa. Nos países ou regiões onde a garantia não é fornecida impressa na caixa, pode encontrar uma cópia na Internet. Para aceder a uma cópia online ou encomendar uma cópia impressa da sua garantia, vá a **http://www.hp.com/go/orderdocuments**. Para produtos adquiridos na região Ásia-Pacífico, pode contactar a HP através da morada POD, P.O. Box 161, Kitchener Road Post Office, Singapore 912006. Deve incluir o nome do produto e o seu nome, número de telefone e morada.

Português (Brasil)

! ADVERTÊNCIA: Para reduzir o risco de choque elétrico ou danos ao seu equipamento:

- Não desative o plugue de aterramento do cabo de alimentação. O plugue de aterramento é um importante recurso de segurança.
- Conecte o cabo de alimentação a uma tomada aterrada cujo acesso seja sempre fácil.
- Para desligar a alimentação do monitor, desconecte o cabo de alimentação da tomada elétrica.

Acesse **www.hp.com/support** para encontrar o manual, drivers e software. Para obter informações ambientais, regulamentares e de segurança, consulte os *Avisos sobre o Produto* fornecidos com seu produto.

Em alguns países ou regiões, a HP pode fornecer uma Garantia Limitada HP dentro da caixa. Para os países ou regiões onde a garantia não é fornecida dentro da caixa, você poderá encontrá-la na web. Para acessar uma cópia online ou solicitar uma cópia impressa da sua garantia, visite **http://www.hp.com/go/orderdocuments**. Para produtos adquiridos na região Ásia-Pacífico, você pode escrever para a HP no endereço POD, P.O. Box 161, Kitchener Road Post Office, Singapore 912006. Inclua o nome do produto, seu nome, telefone e endereço de correspondência.

Română

! AVERTISMENT: Pentru a reduce riscul de șoc electric sau de deteriorare a echipamentului:

- Nu dezactivați fișa de împământare a cablului de alimentare. Fișa de împământare reprezintă o caracteristică de siguranță importantă.
- Introduceți cablul de alimentare într-o priză de perete legată la masă (cu împământare) ușor accesibilă în permanență.
- Decupați monitorul de la sursa de alimentare prin deconectarea cablului de alimentare de la priza electrică.

Mergiți la **www.hp.com/support** pentru a localiza ghidurile pentru utilizatori, driverele și software-ul. Pentru notificări despre reglementări și despre siguranță, consultați documentul *Notificare despre produs*, care este inclus cu produsul.

În unele țări sau regiuni, HP poate furniza în cutie o garanție limitată HP. Pentru țările sau regiunile în care garanția nu este furnizată în cutie, puteți să solicitați o copie de pe site-ul Web. Pentru a accesa o copie online sau pentru a comanda o copie în format imprimat a garanției dvs., mergeți la **http://www.hp.com/go/orderdocuments**. Pentru produsele cumpărate în Asia Pacific, puteți scrie companiei HP la adresa POD, P.O. Box 161, Kitchener Road Post Office, Singapore 912006. Vă rugăm să includeți denumirea produsului și numele dvs., numărul de telefon și adresa poștală.

Русский

! ОСТОРОЖНО! Чтобы снизить риск поражения электрическим током или повреждения оборудования, соблюдайте указанные ниже правила.

- Не отсоединяйте заземляющий контакт вилки кабеля питания. Заземление очень важно для обеспечения безопасной эксплуатации.
- Подсоединяйте кабель питания к заземленной электрической розетке, расположенной в легкодоступном месте.
- Для отключения питания монитора отсоедините кабель питания от электрической розетки.

ΕΠC

Производитель и дата производства
HP Inc.
Адрес: 1501 Page Mill Road, Palo Alto, California 94304, U.S.
Дата производства зашифрована в 10-значном серийном номере, расположенном на наклейке со служебной информацией изделия. 4-я, 5-я и 6-я цифры обозначают год и неделю производства. 4-я цифра обозначает год, например «3» обозначает, что изделие произведено в «2013» году. 5-я и 6-я цифры обозначают номер недели в году производства, например «12» обозначает «12-ю неделю».

Местные представители:
Россия: ЗАО «Юэплет-Паккард А.О.», Российская Федерация, 125171, г. Москва, Ленинградское шоссе, 16А, стр.3, Телефон/факс : +7 495 797 35 00
Казахстан: Филиал компании «ЭйчПи Глобал Трейдинг Би.Ви.», Республика Казахстан, 050040, г. Алматы, Бостандықский район, проспект Әли-Фәрәби, 7/17, Телефон/факс : +7 727 355 35 52

Перейдите на веб-сайт **www.hp.com/support**, чтобы найти руководство пользователя, загрузить драйверы и программное обеспечение. Информацию о соответствиим нормам, требованиям к безопасности и охране окружающей среды см. в документе *Примечания к продукту*, который прилагается к изделию.

В некоторых странах или регионах компания HP может предоставлять ограниченную гарантию HP в коробке продукта. Для стран или регионов, где условия гарантии не предоставляются в коробке, их можно найти в Интернете. Чтобы получить доступ к копии гарантийного соглашения в сети Интернет или заказать печатный экземпляр соглашения, перейдите по адресу **http://www.hp.com/go/orderdocuments**. Если продукт приобретен в Азиатско-Тихоокеанском регионе, можно отправить запрос в компанию HP по адресу: POD, P.O. Box 161, Kitchener Road Post Office, Singapore 912006. Укажите наименование продукта, свои имя, номер телефона и почтовый адрес.

Slovenščina

! OPOZORILO: Da bi zmanjšali nevarnost električnega udara ali poškodbe svoje opreme: