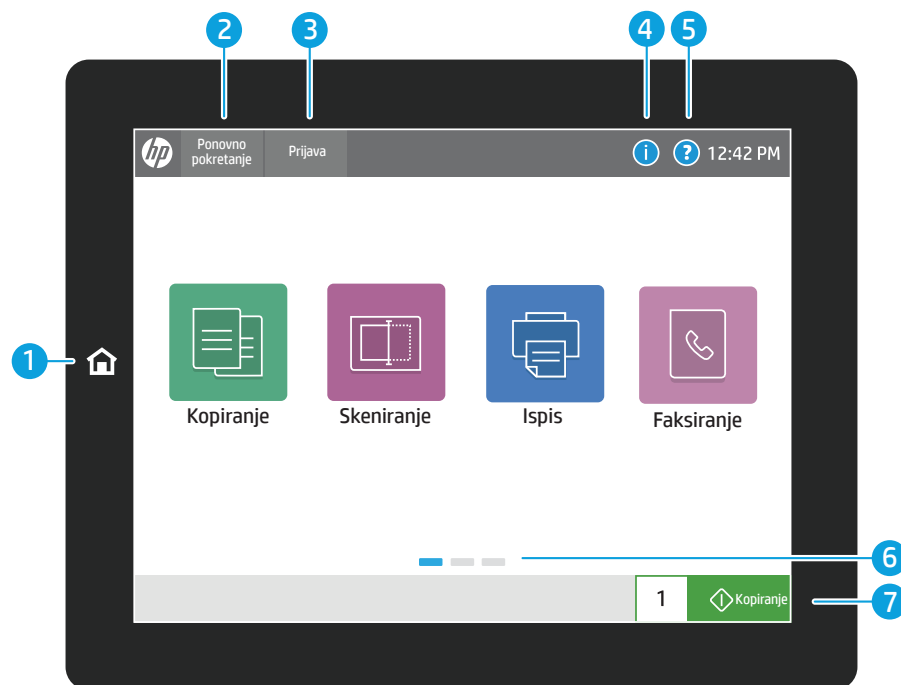




Upotreba upravljačke ploče



- 1 Dodirnite gumb **Početna** stranica za povratak pisača na početni zaslon.
- 2 Dodirnite gumb **Ponovno pokretanje** za nastavak zaustavljenih zadataka i povratak pisača u radno stanje.
- 3 Dodirnite gumb **Prijava** (ili **Odjava**) da biste se prijavili radi pristupa značajkama sigurnosti ili se iz njih odjavili.
- 4 Dodirnite gumb **Informacije** za pristup informacijama o bežičnom povezivanju ili Ethernetu, izravnom bežičnom povezivanju pomoću Wi-Fi veze, postavkama stanja mirovanja, broju faksa pisača ili usluzi HP Web Services.
- 5 Dodirnite gumb **Pomoć** za pomoć na bilo kojem zaslonu.
- 6 Za kretanje između stranica prelazite prstom u lijevo ili u desno po zaslonu.
- 7 Dodirnite gumb **Kopiraj** za početak zadatka kopiranja i promjenu broja kopija.



Kopiranje

Kopirajte dokumente pomoću pretpregleda slike, promijenite postavke i izradite, spremite i učitajte spremljene Brze postavke.



Skeniranje

Skeniranje uključuje skeniranje u e-poštu, skeniranje u mrežnu mapu, skeniranje na USB pogon, skeniranje u memoriju zadataka i skeniranje na SharePoint®.



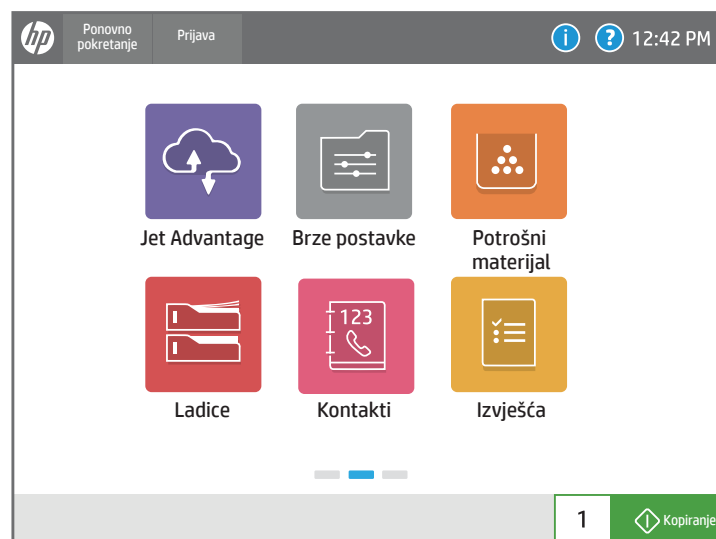
Ispis

Ispišite dokument iz memorije zadataka i s prijenosnog USB izbrisivog memorijskog pogona.



Faksiranje

Skeniranje i slanje dokumenata na **Faks**.



HP JetAdvantage

Pristup **HP JetAdvantage** rješenjima, uključujući sigurnosna rješenja, rješenja za upravljanje, za tijek rada i za mobilni ispis.



Brze postavke

Spremljene **Brze postavke** pohranjene su i konfigurirane na EWS-u za ispis, e-poštu, kopiranje, skeniranje i zadatke faksiranja.



Potrošni materijal

Provjera statusa **potrošnog materijala** i kompleta.



Ladice

Provjera statusa **ladica** za papir i konfiguriranje vrste i veličine papira.



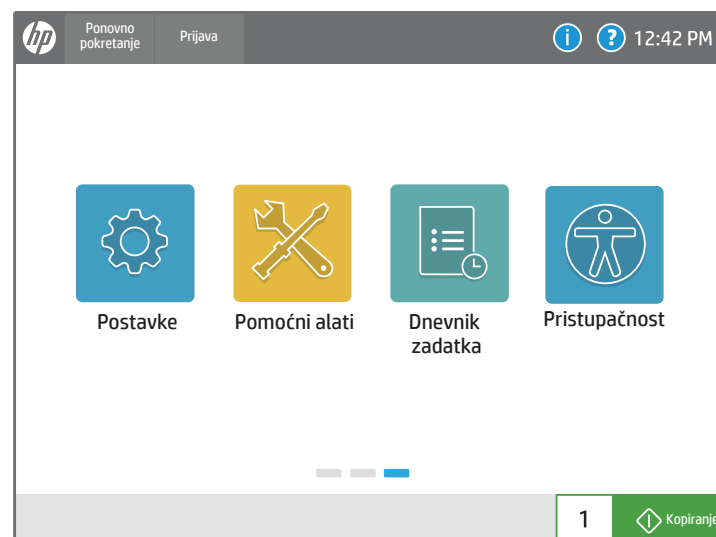
Kontakti

Izrada i upravljanje **kontaktima** za skeniranje u e-poštu ili faksiranje.



Izvješća

Prikaz i ispis **izvješća** koja se odnose na pisač, kao što je stranica s konfiguracijom.



Postavke

Pregledavanje i upravljanje **postavkama** pisača, uključujući kopiranje/ispisivanje, skeniranje/digitalno slanje, faksiranje, potrošni materijal i umrežavanje.



Pomoćni alati

Upotrijebite **Pomoćne alate** za rješavanje problema, obavljanje održavanja i pristupanje izborniku Servis.



Dnevnik zadatka

Prikaz ili ispis popisa dovršenih zadataka i prikaz pojedinosti zadatka.



Pristupačnost

Mogućnosti **Pristupačnost** omogućuju korisnicima sa smanjenim vizualnim ili motoričkim sposobnostima da mijenjaju upravljačku ploču pisača na **Visoki kontrast**, **Obrtanje boja** i **Zumiranje prikaza** za bolju vidljivost.

Značajke **Zaslonski čitač** i **Glasnoća zvuka** dostupne su za korisnike koji imaju instaliran HP Accessibility Assistant (2MU47A).